

Legg store forberedelsedeler i en egen seksjon

Når en elev åpner et oppgavesett, lastes de første fem sidene av den første seksjonen.


Dette kan bli utfordrende når svært mange kandidater skal laste stort innhold nøyaktig samtidig, spesielt når de sendes til oppgavesettet presis kl. 09:00. Det kan føre til ytelsesproblemer som i verste fall kan medføre nedetid for kandidatene.

For å motvirke dette skal du **plassere den tyngste delen av oppgavesettet i en ny seksjon**. Dette er som oftest forberedelsedelen.



Dette gjelder spesielt fag med store forberedelsedeler med mye innhold – som norsk vg3, norsk 10. trinn og engelsk.

[Les mer om deler og seksjoner](#)

Bildet under viser et eksempel på hvordan oppgavesettet kan settes opp når du har en stor forberedelsedel. Oppgavesettet har tre seksjoner – én med forsiden, én med forberedelsedelen og én med oppgavene.



 **Mitt oppgavesett**

▼

 ^ ▼ 



1. Eksamen våren 2024 fra Udir

1. Forside

 ^ ▼ 

2. Eksamen våren 2024 fra Udir

1. Forberedelsedel



 ^ ▼ 



3. Eksamen våren 2024 fra Udir


1. Oppgave 1

2. Oppgave 2

3. Oppgave 3

 ^ ▼ 

 ^ ▼ 

 ^ ▼ 